

# **Création du compte Educonnect pour les parents**

L'Education Nationale a mis en place des applications informatiques pour suivre et gérer la scolarité de votre (vos) enfant(s) (Notamment l'ENT Occitanie, l'Orientation, les Bourses, ...)

Ces codes resteront valables pour les années de votre enfant au collège et au lycée.

Ce tutoriel est à votre disposition pour que vous activiez vous-même votre compte EDUCONNECT. Vous devez avoir votre téléphone portable à portée de main (celui correspondant au numéro de téléphone que vous avez communiqué au collège).

## Création du compte « EDUCONNECT » pour et par les parents



J'accède aux services numériques  
des établissements scolaires

Je simplifie mes accès avec FranceConnect



[Qu'est-ce que FranceConnect?](#)

OU

J'utilise mes identifiants EduConnect

**Identifiant**

**Mot de passe**

**Se connecter**

[Identifiant perdu](#)

[Mot de passe perdu](#)

OU

[Je n'ai pas de compte](#)

Cliquez sur le texte  
Je n'ai pas de compte

## Création du compte « EDUCONNECT » pour et par les parents



**Je suis représentant légal** d'élève(s) scolarisé(s) : je peux activer mon compte par SMS.

**Activer mon compte**

Cliquez sur le texte  
Activer mon compte

Si mon numéro de téléphone portable n'est pas enregistré, je peux contacter l'établissement d'un de mes enfants pour obtenir mon identifiant et un mot de passe provisoire pour activer mon compte.

**Je suis un(e) élève** : je contacte mon établissement qui me fournira mon identifiant et un mot de passe provisoire pour activer mon compte.

[Besoin d'aide ?](#)

[Mentions légales](#)

[Accessibilité](#)



v2.57.0

## Création du compte « EDUCONNECT » pour et par les parents



J'active mon compte

Renseigner votre nom

Nom

Renseigner votre prénom

Prénom

Renseigner votre  
numéro de portable

N° de téléphone portable ?

Pour les numéros hors France métropolitaine,  
merci d'indiquer l'indicatif régional.

Recevoir mon code SMS

Cliquez sur le texte  
Recevoir mon code  
SMS

[Je ne souhaite pas utiliser de téléphone portable](#)

[Besoin d'aide ?](#)

[Mentions légales](#)

[Accessibilité](#)



0 57 0

## Création du compte « EDUCONNECT » pour et par les parents

### Confirmation par SMS


Vous allez recevoir un code de création par SMS que vous devrez saisir dans l'écran suivant.

Valider

Cliquez sur le texte  
Valider

### N° de téléphone portable ?

Pour les numéros hors France métropolitaine, merci d'indiquer l'indicatif régional.

 +33 ▾

Recevoir mon code SMS

[Je ne souhaite pas utiliser de téléphone portable](#)

[Besoin d'aide ?](#)

[Mentions légales](#)

[Accessibilité](#)

  
MINISTÈRE  
DE L'ÉDUCATION  
NATIONALE,  
DE LA JEUNESSE  
ET DES SPORTS  
*Liberté  
Égalité  
Fraternité*

v2.57.0

## Création du compte « EDUCONNECT » pour et par les parents



J'active mon compte

**J'indique le code d'activation  
reçu par SMS (valable 30min)**

Saisir le code  
d'activation reçu par  
SMS sur votre  
portable

Veuillez compléter ce champ.

Cliquez sur le texte  
Continuer

**Continuer**

[Je n'ai pas reçu de code d'activation par  
SMS](#)

[Besoin d'aide ?](#)

[Mentions légales](#)

[Accessibilité](#)



v2.57.0

## Création du compte « EDUCONNECT » pour et par les parents

The screenshot shows the EduConnect parent account creation interface. It features two identical forms for adding children. Callouts in blue boxes explain the steps: 1. Enter the child's first and last name. 2. Click 'OUI' to confirm you are the legal representative. 3. Enter the child's date of birth. 4. Enter your own first and last name. 5. Click 'OUI' to confirm you are the legal representative. 6. Enter your date of birth. A red callout points to the 'Continuer' button, stating that once all information is entered, this button should be clicked. At the bottom, there are links for 'Besoin d'aide?', 'Mentions légales', and 'Accessibilité', followed by the logo of the French Ministry of National Education, Youth, and Sports, and the version number 'v2.48.0'.

**EduConnect**

Je suis bien [nom]

Je confirme être le représentant légal des élèves suivants :

CLG LOU CASTELLAS MARGUERITTES

Je suis le représentant légal de cet élève ?

né(e) le [date de naiss]

LP LYC METIER JULES RAIMU NIMES

Je suis le représentant légal de cet élève ?

né(e) le [date de naiss]

[Besoin d'aide ?](#) [Mentions légales](#) [Accessibilité](#)

MINISTÈRE DE L'ÉDUCATION NATIONALE DE LA JEUNESSE ET DES SPORTS

v2.48.0

**Une fois toutes les informations saisies cliquez sur le texte « Continuer »**

## Création du compte « EDUCONNECT » pour et par les parents



Je prends note de mon identifiant

Notez votre identifiant Educonnect

Cliquez sur le point d'interrogation

Voir page suivante pour voir le contenu de l'aide

Je crée mon mot de passe ?

Créer un mot de passe

[Besoin d'aide pour créer un mot de passe sécurisé?](#)

...et je confirme le mot de passe en le saisissant à nouveau

Saisir le mot de passe que vous venez de créer

Terminer

Le mot de passe contient au moins

- 8 caractères et au moins :
  - Une minuscule
  - Une majuscule
  - Un chiffre
  - Un caractère spécial (voir l'aide : le point d'interrogation à côté de la phrase « Je crée mon mot de passe »)

[Besoin d'aide ?](#)

[Mentions légales](#)

[Accessibilité](#)



v2.57.0



## Création du compte « EDUCONNECT » pour et par les parents

### A propos du mot de passe

La valeur du champ "Mot de passe" doit comporter au moins 8 caractères et respecter 3 des 4 critères suivants :

- au moins une minuscule,
- au moins une majuscule,
- au moins un chiffre,
- au moins un caractère spécial, parmi ( !?@#\$( ){}[]\_&=+-%°\*°<>£µ/./:;, ).

Fermer

Cliquez sur le texte

Fermer

Pour terminer la  
saisie du mot de  
passe

...et je confirme le mot de passe en le  
saisissant à nouveau

Terminer

[Besoin d'aide ?](#)

[Mentions légales](#)

[Accessibilité](#)

  
MINISTÈRE  
DE L'ÉDUCATION  
NATIONALE,  
DE LA JEUNESSE  
ET DES SPORTS  
*Liberté  
Égalité  
Fraternité*

v2.57.0

## Création du compte « EDUCONNECT » pour et par les parents



### Création de compte

Vous pourrez accéder lors de vos prochaines connexions aux services numériques de l'établissement avec l'identifiant m.rouquette18 et le mot de passe que vous avez choisi.

Continuer vers mon service

Cliquez sur le texte

Continuer vers mon service

Pour accéder aux téléservices

[Besoin d'aide ?](#)

[Mentions légales](#)

[Accessibilité](#)

  
MINISTÈRE  
DE L'ÉDUCATION  
NATIONALE,  
DE LA JEUNESSE  
ET DES SPORTS  
*Liberté  
Égalité  
Fraternité*

v2.57.0

## Création du compte « EDUCONNECT » pour et par les parents

The screenshot shows the 'Scolarité Services' portal. At the top, there's a navigation bar with 'Accueil', 'Mes services', 'Contact', and 'Espace famille'. The 'Mes services' section is highlighted. Below it, a message states: 'Aucun service concernant l'élève [nom] n'est disponible pour le moment.' To the right, a user profile for 'Thomas' is shown with a person icon and a 'M.P.' button. A callout points to the 'M.P.' button, stating: 'Pour sélectionner un autre de vos enfants cliquez sur ce bouton'. Another callout points to the 'Mes services' link in the navigation bar, stating: 'Cliquez sur le texte Mes services Pour accéder à tous les services liés à votre enfant'. A third callout points to the user's name 'Thomas', stating: 'Le nom d'un de vos enfants apparait.' A fourth callout points to the user's name in the top right, stating: 'Votre nom apparait'. At the bottom, there's a section 'Une question, besoin d'aide ?' with an 'Assistance' button. The footer includes the logo of the 'Ministère de l'Éducation Nationale, de la Jeunesse et des Sports' and several links: 'Education.gouv.fr', 'Gouvernement.fr', 'Eduscol.education.fr', 'Franceconnect.gouv.fr', and 'Service-public.fr'. The page number 'Page 11 sur 12' is at the bottom.

Cliquez sur le texte  
Mes services  
Pour accéder à tous les services liés à votre enfant

Le nom d'un de vos enfants apparait.

Votre nom apparait

Pour sélectionner un autre de vos enfants cliquez sur ce bouton

Mes services

Thomas M.P.

Aucun service concernant l'élève [nom] n'est disponible pour le moment.

Une question, besoin d'aide ? Assistance

Ce service est réalisé par le Ministère de l'Éducation Nationale, de la Jeunesse et des Sports.

MINISTÈRE DE L'ÉDUCATION NATIONALE, DE LA JEUNESSE ET DES SPORTS  
Liberté  
Égalité  
Fraternité


[Education.gouv.fr](https://www.education.gouv.fr)  
[Gouvernement.fr](https://www.gouvernement.fr)  
[Eduscol.education.fr](https://www.eduscol.education.fr)  
[Franceconnect.gouv.fr](https://www.franceconnect.gouv.fr)  
[Service-public.fr](https://www.service-public.fr)


Accessibilité : non conforme | Mentions légales | Mentions informatives  
© Ministère de l'Éducation Nationale, de la Jeunesse et des Sports | version 21.3.0.013

## Création du compte « EDUCONNECT » pour et par les parents


[Accueil](#)[Mes services](#)[Contact](#)[Espace famille](#)

### Mes services



 Fiche de renseignements

 LSU

 Bourse de collègue

Les services proposés pour votre enfant au moment de la connexion. D'autres services peuvent apparaître en cours d'année

Une question, besoin d'aide ?

Assistance 

Ce service est réalisé par le Ministère de l'Éducation Nationale, de la Jeunesse et des Sports.



Vos codes EDUCONNECT sont maintenant actifs.  
Pensez à noter votre identifiant et votre mot de passe